


Funcionalidades Papel Gestor Institucional


Já entendido sobre a tela de papéis da aplicação, iremos explorar as funcionalidades referente ao papel do Gestor Institucional. Caso não tenha lido o tutorial sobre a apresentação da tela escolha de papéis, favor, consultá-lo no link a seguir: [Clique aqui para acessar o tutorial](#).

Após clicado no botão de "Acessar", você será redirecionado para a tela abaixo, contendo as funcionalidades referentes a função de Gestor Institucional:

Observação: No momento, o papel de Gestor Institucional possui apenas a função de gerir as refeições, que será explorada a seguir, os outros cards são para possíveis futuras funções. Apenas uma exemplificação de como ficaria.


 Universidade Federal dos Vales do Jequitinhonha e Mucuri

Portal Institucional

 Olá, Pedro ▾

≡ Restaurante Universitário - Gestor Institucional

Sistema de Gerenciamento aos Benefícios do Restaurante Universitário



Página Inicial

Este é um modelo de projeto Laravel criado pela Divisão de Sistemas Institucionais (DSI) da UFVJM, a fim de facilitar o desenvolvimento de novos projetos sem necessidade de configurações iniciais. O projeto conta com um sistema de autenticação, um layout básico e alguns componentes prontos para uso, bem como, facilitadores ao consumo da [API da UFVJM](#).

Refeições

Gerencie as refeições do Restaurante Universitário (RU) da UFVJM. As ações disponíveis a você podem incluir as seguintes permissões: visualizar, adicionar, editar e excluir refeições, bem como registrar novos tickets.

[Acessar conteúdo](#)

Card de exemplo 2

Lorem ipsum, dolor sit amet consectetur adipiscing elit. Laboriosam cupiditate nihil facere autem dignissimos ex beatae labore? Fuga consequuntur consectetur voluptatum incidunt, tenetur, dolore magnam inventore hic iusto amet ipsa.

Card de exemplo 3

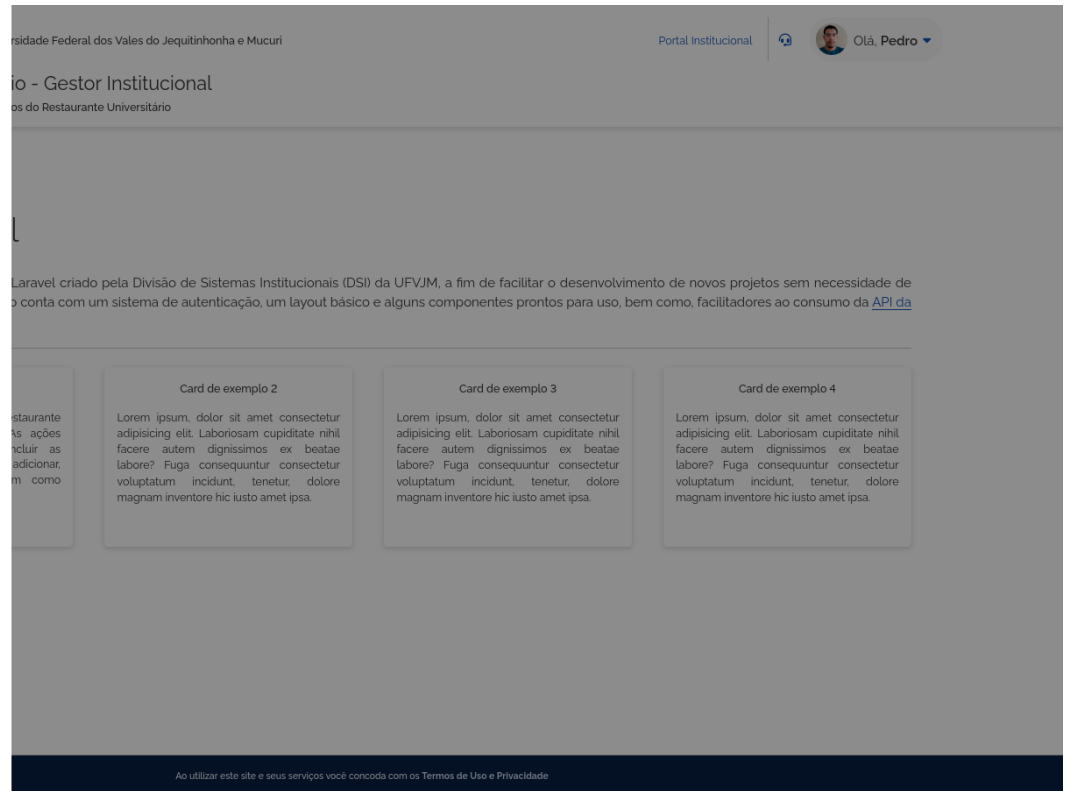
Lorem ipsum, dolor sit amet consectetur adipiscing elit. Laboriosam cupiditate nihil facere autem dignissimos ex beatae labore? Fuga consequuntur consectetur voluptatum incidunt, tenetur, dolore magnam inventore hic iusto amet ipsa.

Card de exemplo 4

Lorem ipsum, dolor sit amet consectetur adipiscing elit. Laboriosam cupiditate nihil facere autem dignissimos ex beatae labore? Fuga consequuntur consectetur voluptatum incidunt, tenetur, dolore magnam inventore hic iusto amet ipsa.

Ao utilizar este site e seus serviços você concorda com os [Termos de Uso e Privacidade](#)

Ao clicar no menu localizado no canto superior esquerdo, será apresentado a tela abaixo, mostrando um menu suspenso. Como existe apenas a funcionalidade de gerenciar refeições, ela fica localizada abaixo da opção de retornar ao menu principal, retornando a tela de escolha de papéis.



O tutorial contendo as funções referentes a gestão das refeições **será explorado** no próximo capítulo. Seu acesso está disponível através do link a seguir: [Clique aqui para acessar o tutorial.](#)

Revision #3

Created 6 March 2025 12:48:29 by Pedro Henrique Barroso

Updated 7 March 2025 11:06:59 by Pedro Henrique Barroso