

Adicionar uma Organização

Em geral, é necessário existir uma Organização para que seja possível cadastrar dados, visto que um conjunto de dados pertence a uma Organização.


Cada Organização pode incluir diferentes perfis de acesso de usuários. Por exemplo:

- alguns usuários podem editar conjunto de dados, porém não podem criar novos conjuntos de dados ou
- alguns usuários podem criar conjuntos de dados, mas não podem publicar, entre outras possibilidades.

Cada organização possui uma página privada, onde podem ser encontradas informações sobre a Organização e sobre as pesquisas realizadas nos conjuntos de dados. Isso permite que a Organização controle suas políticas de publicação.

Para adicionar uma Organização, o usuário com perfil de acesso deve:


1. Selecionar o link "Organizações" no menu superior em qualquer página do sistema
2. Clicar no botão "Adicionar uma Organização" localizado acima da caixa de pesquisa, visível apenas para usuários com permissão de acesso




3. Na tela apresentada "Criar uma Organização", o usuário deve inserir o nome da Organização e, opcionalmente, descrever a Organização e inserir uma imagem, existindo

a opção de carregar uma imagem do computador ou enviar o link de uma imagem da internet.

4. Clicar no botão "Criar Organização"

 / Organizações / Criar uma Organização

 O que são Organizações?

CKAN Organizations are used to create, manage and publish collections of datasets. Users can have different roles within an Organization, depending on their level of authorisation to create, edit and publish.

Criar uma Organização

Nome:

Minha Organização

* URL: ckan.apps-teste.ufvjm.edu.br/organization/<organization>


Editar


Descrição:

Um pouco de informações sobre a minha organização...

Você pode usar [formatação Markdown](#) aqui

Imagem:

 Enviar

 Link

* Campo obrigatório

Criar Organização

A Organização será criada e sua página exibida. Inicialmente, a Organização não terá nenhum Conjunto de Dados.

Revision #7

Created 9 November 2023 19:35:23 by Amanda Cristina Albano Gonçalves

Updated 10 November 2023 17:01:45 by Amanda Cristina Albano Gonçalves